FitchRatings
ONCE AÑOS CONSECUTIVOS
Buenos Estándares (COL)

COOPERATIVA DE SERVICIOS PARA LA COMUNIDAD (COOPSERVINCO)

Datos Generales

NIT: 830.004.500-0
Email: coopservinco@serv-coop.com
Dirección: Calle 108 No. 45-30 Torre 2 Oficina 901-902
Teléfono: 3798900
Actividad Económica: Otros tipos de intermediación financiera ncp
Representante Legal: Eslidia Cuellar Ramirez
Revisor Fiscal: Luis María Martínez

Descripción

Persona jurídica , sin animo de lucro, creada con vigencia indefinida desde 2009, vigilada por la Superintendencia de la Economía Solidaria entre sus principales Actividades Sociales se encuentra, contribuir a elevar el nivel económico, social y cultural de los asociados, proteger sus ingresos, coadyuvar en la satisfacción de los requerimientos de crédito de los asociados, procurar la solución de sus necesidades económicos personales y familiares,desarrollar actividades para los asociados como sección de crédito, sección de inversión y comercialización, sección de recaudo y cobranza de cartera, entre otras.

Miembros Consejo Administración

Principales:

Jose Leonidas Avendaño Avendaño
Patricia Isabel Perez Vargas
Rene Santamaria Severino

Suplentes:

Sergio Rodriguez Convers
Diana Gissel Pardo Cepeda
Jenny Johanna Buitrago Godoy

Análisis Financiero

	PERIODO		VARIACIÓN %
ACTIVO	**2013**	**2012**	
Disponible	1,776.64	854.17	108%
Inversiones	0.00	0.00	
Inventarios	0.00	0.00	
Cartera de Crédito	379.39	1,129.83	-66%
Cartera por venta de bienes y servicios	0.00	0.00	
Cuentas por cobrar	3,515.53	3,577.00	-2%
Total Activo Corriente	**5,671.56**	**5,560.99**	**2%**
Propiedad Planta y Equipo	2.96	3.87	-24%
Diferidos	0.00	0.00	
Otros Activos	69.64	68.99	1%
Total Activo no Corriente	**72.60**	**72.86**	**0%**
Total Activo	**5,744.16**	**5,633.85**	**2%**

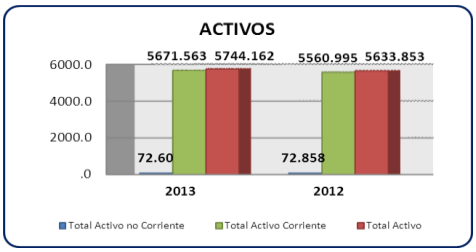

VIGILADO SUPERINTENDENCIA FINANCIERA DE COLOMBIA

PASIVOS	2013	2012	VARIACIÓN %
Depositos	0.00	0.00	
Pactos de Recompra	0.00	0.00	
Créditos de Bancos Otras Obligaciones	3,227.00	455.43	609%
Cuentas por Pagar	1,108.78	159.51	595%
Impuestos, Gravamenes y Tasas	0.00	0.00	
Total Pasivo Corriente	**4,335.77**	**614.94**	**605%**
Fondos Mutuales y Otros	92.25	60.90	51%
Otros Pasivos	26.36	3,891.30	-99%
Pasivos Estimados y Provisiones	0.00	0.00	
Total Pasivo no Corriente	**118.60**	**3,952.21**	**-97%**
Total Pasivo	**4,454.38**	**4,567.15**	**-2%**
PATRIMONIO	**2013**	**2012**	**VARIACIÓN %**
Capital Social	1,244.25	989.63	26%
Reservas	65.95	63.51	4%
Fondos de Destinación Especifica	1.33	1.33	0%
Superavit	0.00	0.00	
Resutados del Ejercicio	-21.75	12.24	-278%
Resultados de Ejercicios Anteriores	0.00	0.00	
Total Patrimonio	**1,289.78**	**1,066.70**	**21%**
Total Pasivo + Patrimonio	**5,744.16**	**5,633.85**	**2%**
			***Cifras millones COP**

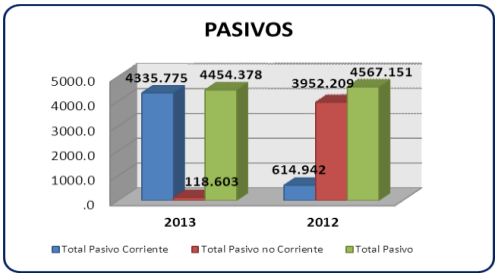

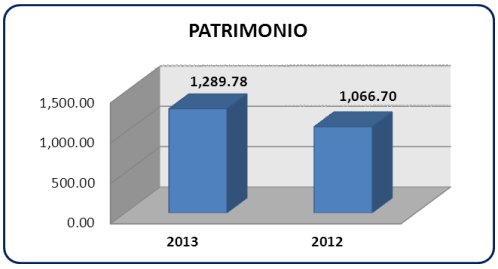

Análisis Horizontal

Cuenta	2013	2012	VARIACIÓN %
Total Activo Corriente	5,671.56	5,560.99	2%
Total Activo	5,744.16	5,633.85	2%
Total Pasivo Corriente	4,335.77	614.94	605%
Total Pasivo	4,454.38	4,567.15	-2%
Total Patrimonio	1,289.78	1,066.70	21%
Ingresos Operacionales	809.99	1,427.39	-43%
Gastos Operacionales	822.64	1,134.39	-27%
Utilidad Neta	**-21.75**	**12.24**	**-278%**
Deudoras de Control	0.00	0.00	
EBITDA	**207.76**	**647.70**	**-68%**
Flujo de Caja Libre	-12.65	293.00	-104%
Gastos Financieros	220.41	354.70	-38%

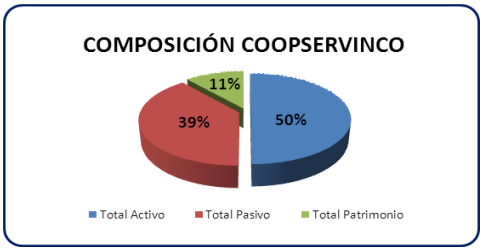

SUPERINTENDENCIA FINANCIERA DE COLOMBIA
VIGILADO
amv

Indicadores de Rentabilidad

Indicadores de Rentabilidad	2013	2012	VARIACIÓN %
Margen Bruto	100.00%	100.00%	0%
Margen Operacional	-1.56%	20.53%	-108%
Margen Neto	-2.69%	0.86%	-413%
ROA	-0.38%	0.22%	-274%
ROE	-0.49%	0.27%	-282%

Indicadores de Liquidez

Indicadores de Liquidez	2013	2012	VARIACIÓN %
Rotación de Cartera Días	1731 Días	1187 Días	46%
Rotación de Proveedores Días			
Razón Corriente	1.31	9.04	-86%
Prueba Ácida	1.31	9.04	-86%
Capital de Trabajo Neto	1,336	4,946	-73%
Rotación de Capital de Trabajo Neto	0.61	1.07	-43%

Indicadores de Endeudamiento

Indicadores de Endeudamiento	2013	2012	VARIACIÓN %
Endeudamiento (Pasivo/Activo)	77.55%	81.07%	-4%
Apalancamiento (Pasivo/Patrimonio)	345.36%	428.16%	-19%

Indicadores de Predicción de Insolvencia

	2013	2012	VARIACIÓN %
Z - SCORE	2.11	6.81	-69%
CA - SCORE	-1.50	-1.49	1%

VIGILADO SUPERINTENDENCIA FINANCIERA DE COLOMBIA

amv

MIEMBRO BVC